

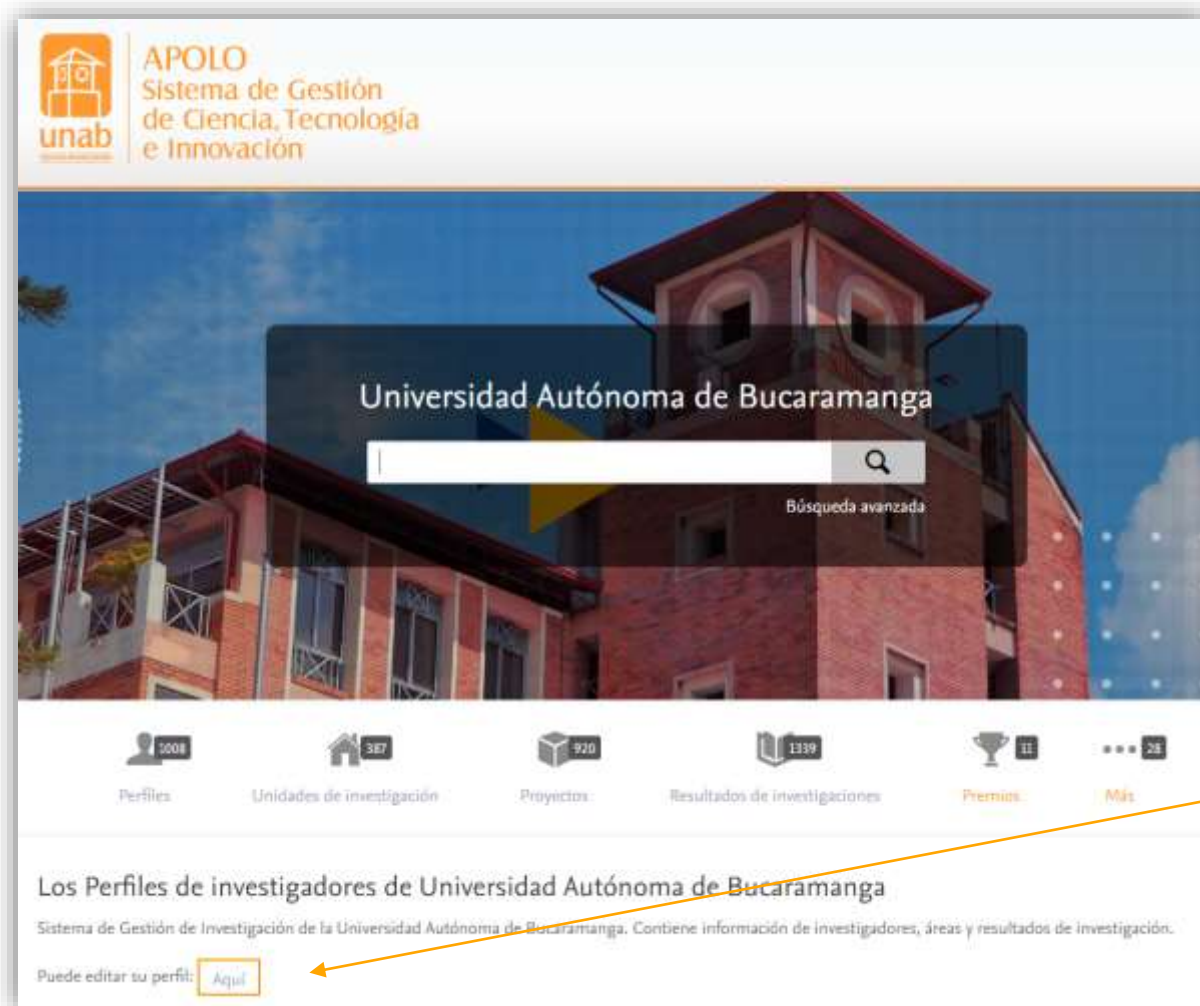
Registro Resultados de Investigación



Añadir Resultados de Investigación

Ingresar al portal a través del siguiente enlace: <https://apolo.unab.edu.co/admin>

Al dar clic se direcciona de forma automática al Login, donde se accede por medio del correo electrónico de la UNAB



Perfiles de investigación

Sistema de información de investigación.

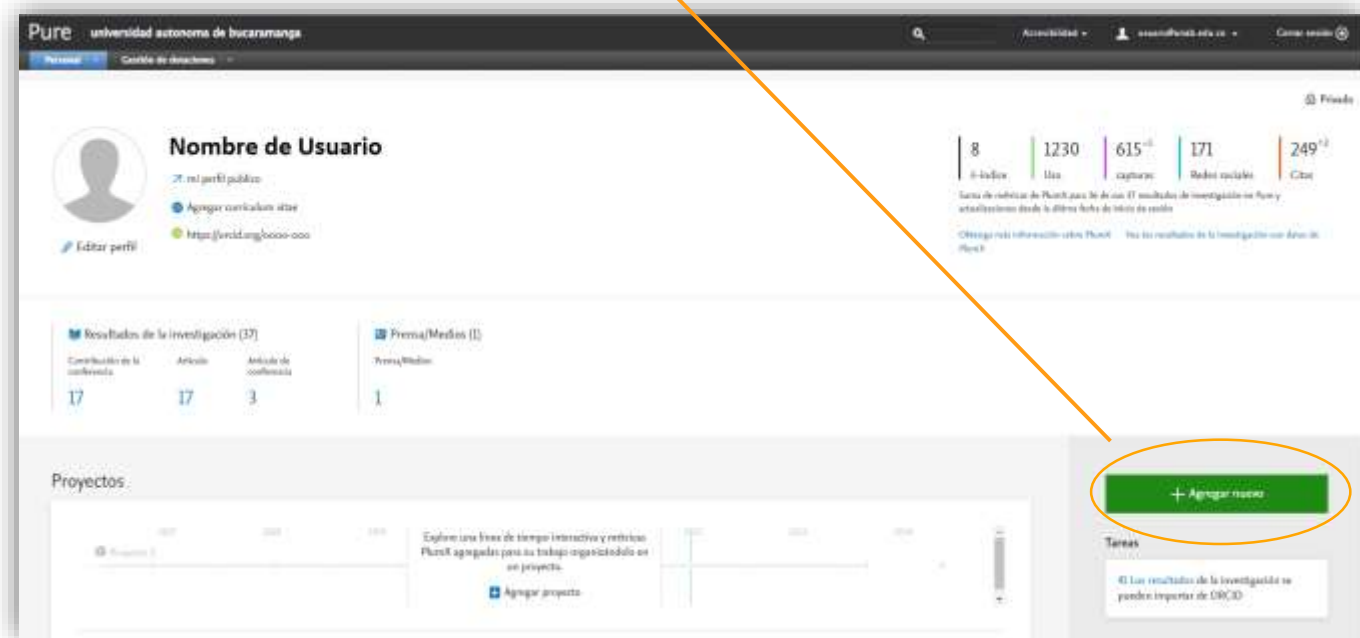
Puede editar tu perfil [Aquí](#)

Puede editar tu perfil Aquí



Añadir Resultados de Investigación

Al ingresar debe remitirse al panel derecho en el botón verde denominado **+ Agregar Nuevo**, de clic



Se habilitará una ventana con el siguiente menú, seleccione el tipo de información que desea añadir y de clic. Para cada uno de ellos se desplegarán submenús.



Añadir Resultados de Investigación

Para Añadir Resultados de Investigación tiene dos opciones:

Opción 1:

Crear un producto desde la plantilla

Al dar clic en **Resultados de la Investigación** se abrirá la tipología de productos (esquema similar al de Min ciencias).

Debe escoger el tipo de producto que pretende registrar, diligenciar los campos del formulario y adjuntar los certificados o soportes que validen la producción.



Guía de presentación	Apropiación social del conocimiento	Asuntos de interés social
	Artículos / Notas	Boletines divulgativos
Resultado de la investigación	Consultorías	Editorial
Eliminar de la plantilla	Direcciones de Trabajo de Grado y Tesis	Fortalecimiento de cadenas productivas
Importar desde fuente online	Divulgación Pública de la Ciencia	Insumos de política pública
Importar desde archivo	Eventos	Trabajos con centros de ciencia
Actividad	Innovaciones	
Premio		



Resultado de la investigación: Apropiación social del conocimiento - Boletines divulgativos

Estado de la publicación

Estados y fechas de publicación

Publicada Año Mes Día Actual

Añadir estado y fecha de publicación...

Información sobre la publicación

Idioma original
Español (Colombia)

Título de la contribución en su idioma original

Subtítulo de la contribución en su idioma original

Resumen

Páginas (desde-hasta) Número de páginas

Añadir Resultados de Investigación

Paso 1: Seleccione la plantilla



Guía de presentación

Apropiación social del conocimiento

Artículo Científico

Artículo en revista no especializada

Notas científicas

Carta

Resultado de la Investigación

Eliminar de la plantilla

Importar desde fuente online

Importar desde archivo

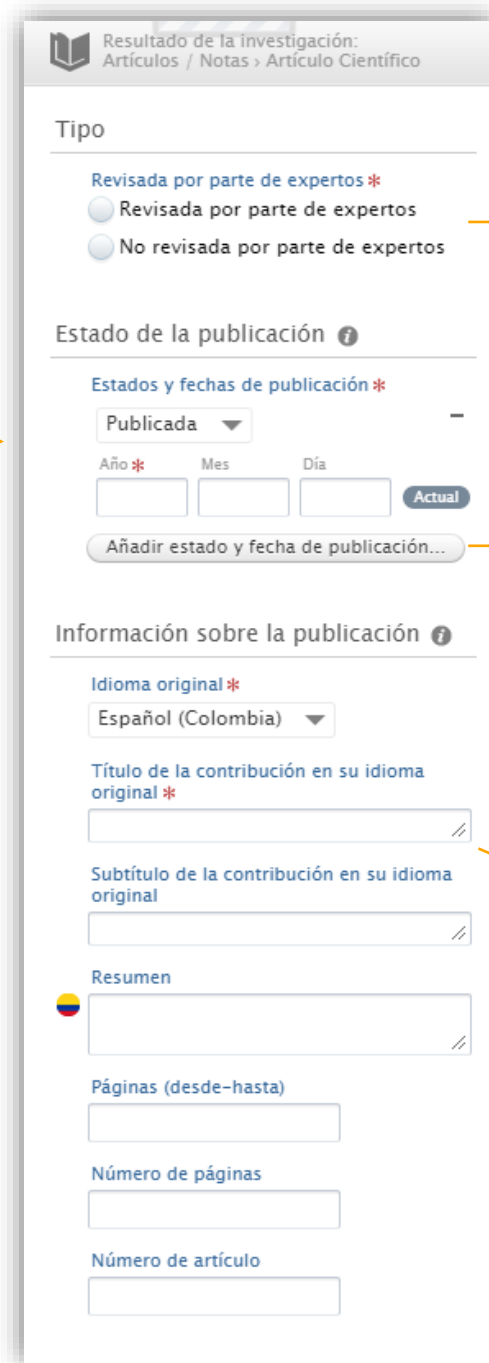
Artículos / Notas

Consultorías

Direcciones de Trabajo de Grado y Tesis

Paso 2: Al desplegarse el formulario se llenan diversos campos.

En estos campos se relaciona la información detallada del producto.



Resultado de la investigación:
Artículos / Notas > Artículo Científico

Tipo

Revisada por parte de expertos *

☐ Revisada por parte de expertos

☐ No revisada por parte de expertos

Estado de la publicación ⓘ

Estados y fechas de publicación *

Publicada ▾

Año * Mes Día Actual

Añadir estado y fecha de publicación...

Información sobre la publicación ⓘ

Idioma original *

Español (Colombia) ▾

Título de la contribución en su idioma original *

Subtítulo de la contribución en su idioma original

Resumen

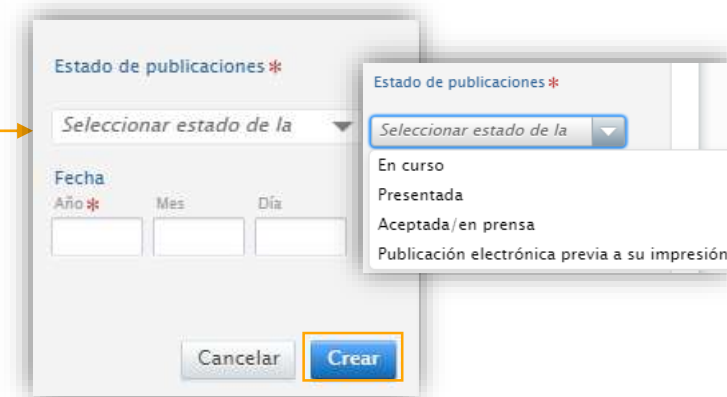
Páginas (desde-hasta)

Número de páginas

Número de artículo

Marque si fue o no revisada por expertos

Añadir la fecha y estado.



Estado de publicaciones *

Seleccionar estado de la

Fecha

Año * Mes Día

En curso

Presentada


Aceptada/en prensa

Publicación electrónica previa a su impresión



Cancelar Crear

Título de la producción

Añadir Resultados de Investigación

De clic en el botón  para seleccionar la facultad, departamento o programa académico al cual está vinculado laboralmente

Unidad organizativa de gestión *

 FACULTAD 

1 - 10 / 259

Facultad de Ingeniería
Universidad Autónoma de Bucaramanga, Ciencias Naturales e Ingeniería
Unidad organizativa: Facultad

Facultad de Ciencias de la Salud
Universidad Autónoma de Bucaramanga, Ciencias de la Salud
Unidad organizativa: Facultad

Facultad de Estudios Técnicos y Tecnológicos
Universidad Autónoma de Bucaramanga
Unidad organizativa: Facultad

Facultad de Ciencias Jurídicas y Políticas
Universidad Autónoma de Bucaramanga, Ciencias Jurídicas y Políticas
Unidad organizativa: Facultad

Agregue los vínculos y anexos que validan la producción

Elegir el tipo

Subir una versión electrónica al repositorio

Añadir DOI

Añadir enlace a una versión electrónica

Resultado de la investigación: Artículos / Notas > Artículo Científico

Autores y afiliaciones ⓘ

Autores *


Sin personas o unidades organizativas asociadas

Agregar persona... Agregar unidad organizativa...
Añadir colaboración con autor...

Número total de autores
Sin valor

Publicación administrada por ⓘ

Unidad organizativa de gestión *



Revista

Revista *

Añadir revista...

Volumen

N.º

Versión(es) electrónica(s) y vínculos y archivos relacionados ⓘ

Versión(es) electrónica(s) de este trabajo

Añadir versión electrónica (archivo, DOI o vínculo)...

Otros enlaces

Añadir otro vínculo...

Otros archivos

Añadir otro archivo...

De clic en **agregar personas** o **unidad organizativa** para vincular los autores y coautores.

- Buscar: para autores internos.
- Crear persona: si el autor es externo.

Buscar y agregar persona - o crear persona externa

Buscar Crear persona externa

Comenzar a buscar introduciendo el nombre, el puesto o la organización de una persona
Los resultados de búsqueda se actualizarán al teclear

Si la producción es una publicación de clic en **añadir revista** para buscarla, para ello debe introducir el nombre o el número ISSN. O puede crear nuevo.

Añadir revista

Buscar Crear nuevo

Tipo

Revista

Título *

ISSN

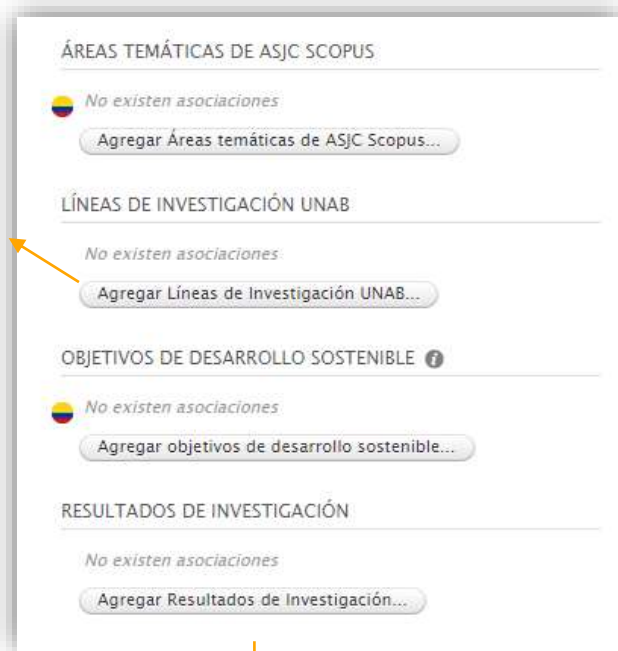
Editorial

Cancelar Crear

Añadir Resultados de Investigación

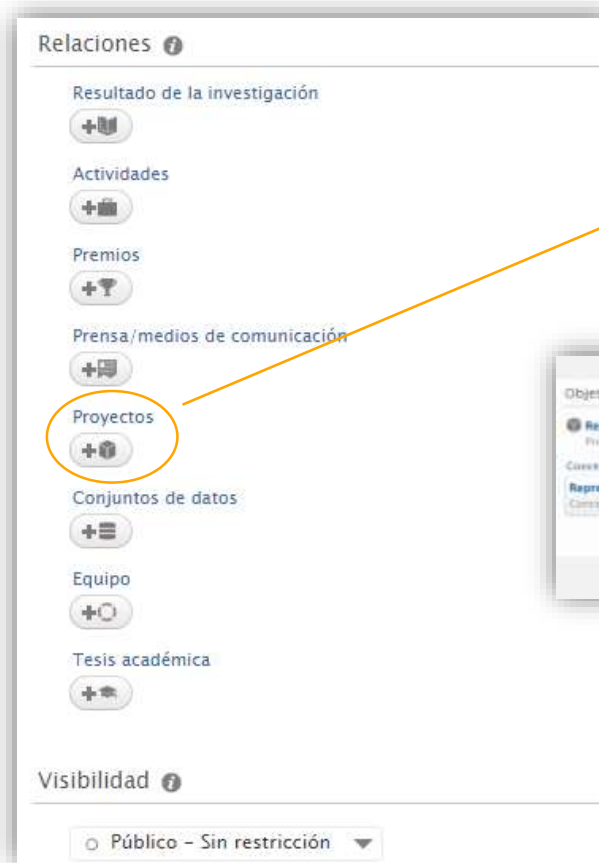
* **Línea de investigación UNAB** de clic en agregar para habilitar la ventana con la lista de la(s) línea(s) de investigación seleccione aquellas a las cuales se asocia su producto.


* **Objetivos de Desarrollo Sostenible** Debe dar Clic en agregar y seleccionar el(los) ODS en el(los) cual(es) se enfoca el proyecto.



Resultados de Investigación de clic en agregar para habilitar la lista, seleccione la categoría y el producto si conoce su clasificación final.

En esta sección del formulario puede añadir palabras claves, áreas temáticas, establecer relaciones de las que se deriva la producción.



* **Proyectos:** agregue el proyecto del cual se deriva su resultado de investigación, debe dar clic en el botón  para activar un buscador. Digite el título de su proyecto, ejecute la búsqueda y seleccione el título de interés, clic en [Actualizar](#).



Visibilidad: en donde se puede ver el contenido:

- Marque Público-sin restricción si la información allí contenida es de divulgación
- Confidencial si la información es susceptible a protección.

Paso 3:

Finalmente, de clic en [Guardar](#), elija **Entrada en Curso** si quiere guardar el borrador y continuar editando en otro momento o **Para validación** si ya ha terminado su registro y desea enviarlo para validación por la Dirección de Investigaciones.

Estado: Para validación

[Guardar](#)

Añadir Resultados de Investigación

Opción 2:

Importar desde una fuente online, realiza búsqueda automatizada para publicaciones en fuentes en línea.

Paso 1: Seleccione la fuente en la cual desea realizar la búsqueda.



Paso 2: Busque introduciendo palabras del título, nombre del autor, ID...

La interfaz de Scopus muestra la opción 'Importar desde Scopus'. Hay un campo de búsqueda con el texto 'Preparación tecnológica' y un botón 'Buscar'. Debajo, hay campos para 'Nombre(s) del autor', 'ORCID o ID de autor de Scopus', 'Rango de años' (con campos 'De' y 'Para'), 'Afiliación del autor a unidad organizativa' y 'Identificaciones de afiliación a Scopus del autor'. En la parte inferior, se muestran '2 resultados' ordenados por 'Año de publicación'. Los resultados listados son: 'Technology readiness index: An empirical study in Chile' por Elizabeth E. Grandón et al. (2019) y 'Preparation of membranes for the production of drinking water' por Rosa M. Ribeiro et al. (2007). Cada resultado tiene botones para 'Importar', 'Datos de fuente' y 'Eliminar'.

Se generarán algunas sugerencias según los términos de búsqueda, si el resultado rastreado desde la fuente en línea es de su autoría puede **Importar** para añadir a su perfil y acceder a la plantilla de edición de este resultado.

Añadir Resultados de Investigación

Paso 3: Una vez de clic en Importar, se habilitará la siguiente plantilla, de clic en el botón azul **Importar y revisar**

Autor de la fuente	Autor y afiliaciones en Pure
1 Grandón, Elizabeth E.	Grandón, Elizabeth E. Sin coincidencia Se creará como nuevo autor externo
Universidad Del Bío-Bío Concepción, Chile	Universidad del Bío-Bío Chile Coincidencia Organización externa:

Importar y revisar **Importar y guardar** Cancelar

Paso 4: se habilitará el formulario de registro con los campos ya pre-diligenciados, revise que la información sea correcta y este completa según lo señalado en la guía para la opción 1 de registro.

Indice de Preparación Tecnológica: Un estudio empírico en Chile
Resultado de la investigación: Libro / Capítulo del libro / Informe > Libros de Investigación > Revisión por parte de expertos

Cambiar plantilla

Editorial
 IEEE Computer Society
Estados Unidos
Cambiar editorial...

Volumen Edición

Lugar de publicación

ISBN (versión impresa)

ISBN (versión digital)
9789899843493

Ver registro en línea:
[DOI](#) [Scopus](#)

Estado: Para validación

Paso 5: Finalmente, de clic en **Guardar**, elija **Entrada en Curso** si quiere guardar el borrador y continuar editando en otro momento o **Para validación** si ya ha terminado su registro y desea enviarlo para validación por la Dirección de Investigaciones.

Estado: Para validación